



112年度流通服務智慧化推動計畫 補助申請 網際網路上傳程序說明

【上傳網址：<https://sblpo.org.tw/A01010/Login>】

網際網路上傳程序說明大綱

(一)系統帳號註冊

(二)提案申請與資料上傳

(三)密碼重設

(1)註冊帳號資料 1/5

註冊帳號資料

系統審核帳號

首次登入
工商憑證驗證

填寫提案資料

1

2

3

4

於檔案管理系統
(<https://sblpo.org.tw/>)
登入頁面，
點選右下方【註冊】。

檔案管理系統

本系統因應主管單位公告,帳號第一次登入需進行
工商憑證認證,造成不便,敬請見諒(ˊ_ˊ)

請輸入 公司統編/帳號/密碼 v.22.0210

公司統編

使用者帳號

使用密碼

登入

[審查登入] 註冊 忘記密碼

(1)註冊帳號資料 2/5

註冊帳號資料

系統審核帳號

首次登入
工商憑證驗證

填寫提案資料

1

2

3

4

請詳細閱讀「系統聲明」後，點選【同意】，進入系統註冊資料填寫頁面。

補充說明

➤ 點選【不同意】即離開此頁面。

智慧商業獅™ 系統聲明

隱私權保護及資訊安全政策

「智慧商業暨物流推動辦公室」（以下簡稱本網站）為保障您的個人隱私權與資料安全，協助您清楚地瞭解本網站如何蒐集、應用及保護您所提供的個人資料，請詳細閱讀下列隱私權保護政策及資訊安全政策。

一、適用範圍

以下政策
介接至各
安全政策

一、
1. 您
時
新
2. 當
問
務
人

五、網路安全保護措施

任何未經授權而企圖上載或更改本院所提供的各項服務及相關資訊的行為，都是嚴厲禁止而且可能觸犯法律。為了網站安全的目的和確保各項服務能夠繼續服務所有的網路使用者，本網站提供了以下的安全保護措施：

1. 使用網路入侵偵測系統，監控網路流量，以確認未經授權而企圖上載或更改、網頁資訊或蓄意破壞者。
2. 裝設防火牆防止非法入侵、破壞或竊取資料，以避免網站遭到非法使用，以保障使用者的權益。
3. 裝設掃毒軟體，定期掃毒，以提供使用者更安全的網頁瀏覽環境。
4. 進行定期掃描，並提供適當的安全防禦措施。
5. 每日進行備份作業，將所有資料備份到備援主機。
6. 自動接收所有來自相關作業系統廠商或應用程式廠商所寄發的安全維護電子信通知，並依照電子信的建議，安裝適當的修改程式(PATCH)。

六、隱私保護條款及安全政策修訂

若您對「智慧商業暨物流推動辦公室」的隱私保護及安全政策有任何疑問，可利用電話(03)591-3575巫小姐、或(02)2357-7969#371 黃先生及客服信箱與我們聯絡。

☒ 同意

☐ 不同意

(1)註冊帳號資料 3/5

註冊帳號資料

系統審核帳號

首次登入
工商憑證驗證

填寫提案資料

1

2

3

4

在系統註冊頁面填寫資料
(左圖粉紅底色為必填)
並點選【註冊】

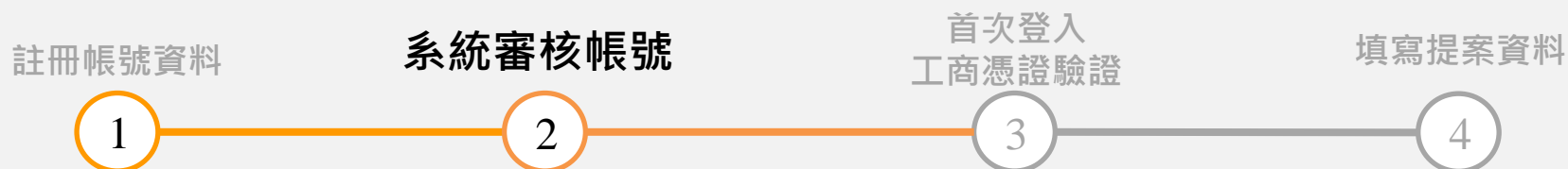
工業技術研究院
Industrial Technology
Research Institute

系統註冊

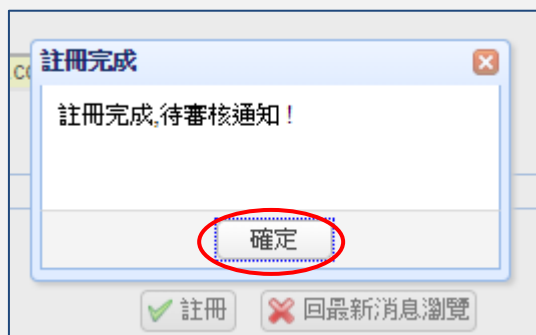
公司統編：	<input type="text"/>
公司簡稱：	<input type="text"/>
公司名稱：	<input type="text"/>
公司郵遞區號：	<input type="text"/>
公司住址：	<input type="text"/>
公司網址：	<input type="text"/>
聯絡人：	<input type="text"/>
聯絡人電話：	<input type="text"/>
使用者姓名：	<input type="text"/>
使用者帳號：	<input type="text"/>
使用者密碼：	<input type="password"/>
確認密碼：	<input type="password"/>
電子郵件：	<input type="text"/>
手機：	<input type="text"/>
電話：	<input type="text"/>
備註：	<input type="text"/>

☒ 註冊 ☐ 回最新消息瀏覽

(1)註冊帳號資料 4/5



點選【確定】後，請等待email通知帳號審核結果。



當您收到email通知信，表示帳號已開通，**請於首次登入進行工商憑證驗證**，即可進入檔案管理系統，進行提案申請與相關資料上傳。



(1)註冊帳號資料 5/5

註冊帳號資料

系統審核帳號

首次登入
工商憑證驗證

填寫提案資料

1

2

3

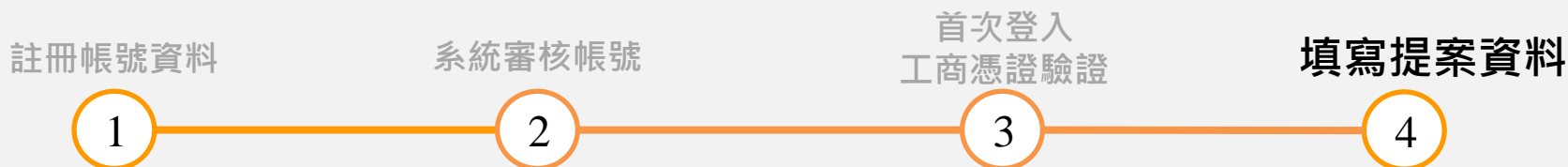
4

在檔案管理系統登入頁面，
輸入公司統編、使用者帳號、
使用密碼、工商驗證PIN碼，並
點選【登入】後，
進行憑證驗證，請稍後。

補充說明

- 請於經濟部工商憑證管理中心申請憑證，參考網址：<https://moeaca.nat.gov.tw/>
- 若未安裝工商憑證讀取元件，請參考經濟部工商憑證管理中心說明如下：
<https://moeacaweb.nat.gov.tw/MoeaeeWeb/other/checker.aspx>

(2)提案申請與資料上傳 1/5



登入後，點選首頁選單【提案管理】，
即進入提案管理頁面。

智慧商業獅™

訊息總覽 提案管理 登出 使用者: 【test】 , 登入時間: 【05-04 14:53】

2023 流通服務智慧化推動計畫

補助案熱烈收案中

最新訊息 +

新聞報導 +

專案公告 +

技術合作 +

(2)提案申請與資料上傳 2/5

註冊帳號資料

系統審核帳號

首次登入
工商憑證驗證

填寫提案資料

1

2

3

4

在提案管理頁面點選公告標題專案【112年度】流通服務智慧化推動計畫補助案_提案申請或【報名參加】，即進入專案內容介紹。

智慧商業獅™

提案管理

訊息總覽

提案管理

登出

使用者:【wuwuwuwuw】，登入時間:【05-03 17:52】

提案公告標題

查詢

公告日	公告標題	時間起迄	目前狀態	報名	填寫資料
2022-12-29	【112年度】流通服務智慧化推動計畫補助案_提案申請	2023-01-03 - 2023-02-10	開放報名	[報名參加]	

共 1 篇

<< < 1 > >>

(2)提案申請與資料上傳 3/5

註冊帳號資料

系統審核帳號

首次登入
工商憑證驗證

填寫提案資料

1

2

3

4

請詳細閱讀專案內容，並點選【我要申請參加本提案】，系統自動回到「提案管理」頁面(繼續參閱下頁說明)。

智慧商業獅™

參與提案

訊息總覽

提案管理

登出

使用者:【wuwuwuwuw】，登入時間:【05-03 17:54】

【112年度】流通服務智慧化推動計畫補助案_提案申請

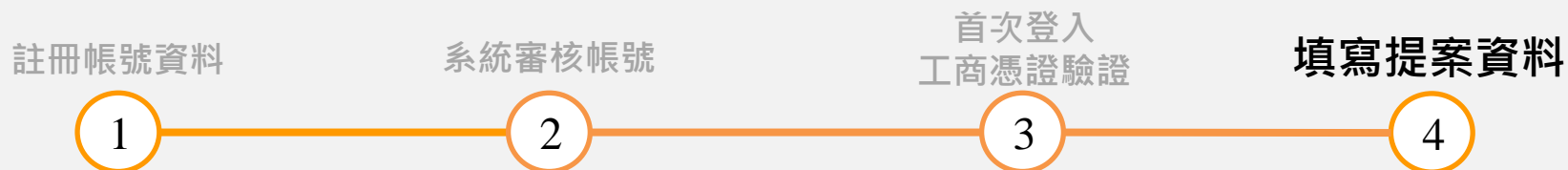
[\[我要申請參加本提案\]](#)

專案內容:

【專案內容】

- 一、經濟部商業司為推動流通服務業智慧化營運模式，藉智慧化科技來管理、整合、分析資料並創新商業洞見，以順暢商品的流通服務流程、提升整體商品流通的效率與價值，並更深入掌握客戶的喜好和需求；進而可更前瞻性地預測風險與商機，創造更緊密的產業合作關係與服務國際輸出願景。
- 二、本補助依據「經濟部協助產業創新活動補助及輔導辦法」及「經濟部對民間團體及個人補(捐)助預算執行管考作業注意事項」辦理。
- 三、本補助申請提案受理申請時間，自公告日起至110年XX月XX日(一)下午5時止，詳細資訊請見附件：「流通服務智慧化推動計畫110年度商品流通創新模式合作實證案補助申請須知」。

(2)提案申請與資料上傳 4/5



回到「提案管理」頁面，點選【填寫提案資料】，
即進入資料填寫頁面。

[訊息總覽](#)
[提案管理](#)
[登出](#)
 使用者:【wuwuwuwuw】,登入時間:【05-03 18:00】

提案管理

公告日	公告標題	時間起迄	目前狀態	報名	填寫資料
2022-12-29	【112年度】流通服務智慧化推動計畫補助案_提案申請	2023-01-03 - 2023-02-10	參與中		[填寫提案資料]

共 1 篇
 << < 1 > >>

(2)提案申請與資料上傳 5/5

註冊帳號資料

系統審核帳號

首次登入
工商憑證驗證

填寫提案資料

1

2

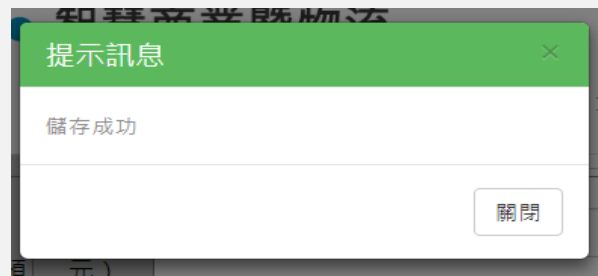
3

4

進入資料填寫頁面，請完成

- 1 基本資料填寫；
- 2 電子檔上傳；
- 3 點選下方【提交】。

※當系統跳出「訊息提示-儲存成功」視窗，表示資料已完成提交。



補充說明

- 若有其他檢附資料（如資本額增資、修改公司名稱等），可將檔案夾帶至其他相關資料附件檔(1)或(2)。
- 電子檔限制**100MB**內。
- 提案資料提交後，**收件截止日前可再更新提交**，系統會以最後一筆提交資料為準。

(3)密碼重設 1/4

Step 1

在檔案管理系統登入頁面，
點選右下方【忘記密碼】。

檔案管理系統網址：
<https://www.sblpo.org.tw>

檔案管理系統

本系統因應主管單位公告,帳號第一次登入需進行
工商憑證認證,造成不便,敬請見諒(ˊˋˊ)

請輸入 公司統編/帳號/密碼 v.22.0210

公司統編

使用者帳號

使用密碼

登入

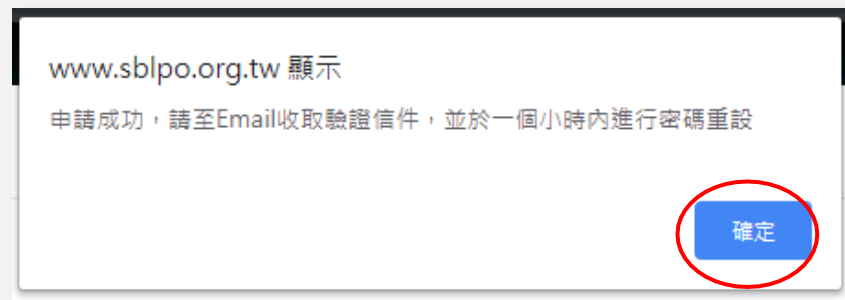
[審查登入] 註冊 忘記密碼

(3)密碼重設 2/4

Step 2 系統跳出「忘記密碼」視窗，請填寫公司統編、帳號、電子信箱、手機後，點選【寄至信箱】。



Step 3 系統跳出「申請成功，請至Email收取驗證信件，並於一個小時內進行密碼重設」視窗，表示可立即至信箱查看通知信。點選【確定】即完成重設密碼申請。



(3)密碼重設 3/4

Step 4

當您收到email通知信，表示您已通過密碼重設申請，請點選 信件中的網址，即連結至「密碼重設」頁面。



(3)密碼重設 4/4

Step
5

在「密碼重設」頁面，輸入新密碼，點選下方【確認修改】。
當系統跳出「成功修改，請重新登入」視窗，表示您可使用新密碼登入系統。

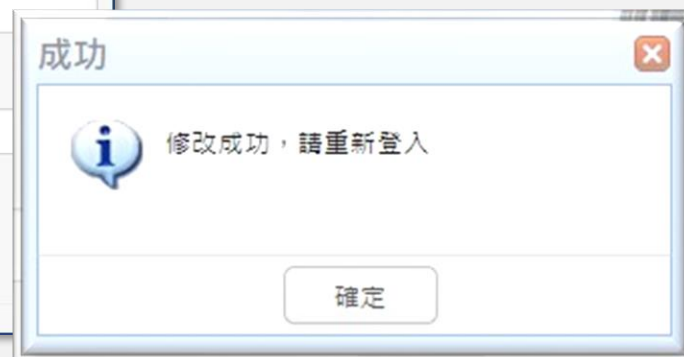
智慧商業暨物流

密碼重設

請輸入密碼：

密碼確認：

確認修改





112年度流通服務智慧化推動計畫 提案申請網際網路上傳程序 洽詢電話

洽
詢
電
話

工業技術研究院，(03)591-3575 巫小姐

經濟部智慧商業暨物流推動辦公室
(02)2357-7969 #371 黃先生

提案申請網際網路上傳程序，
若有任何問題，歡迎來電洽詢！